RECURSOS HUMANOS / PERSONNEL DATA

RECURSOS HUMANOS
PERSONNEL DATA

	31-08-2011
Homens Male	2650
Mulheres Female	548
Total efectivo Employees	3198
Idade média Average age	46,4

RÁCIO HOMENS / MULHERES
MALE / FEMALE RATIO [*]

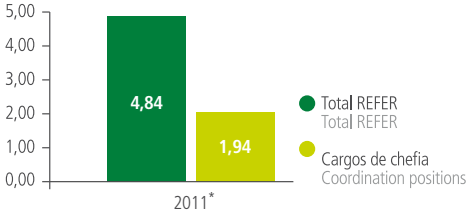

ANOS DE ESCOLARIDADE
YEARS OF SCHOOL [*]

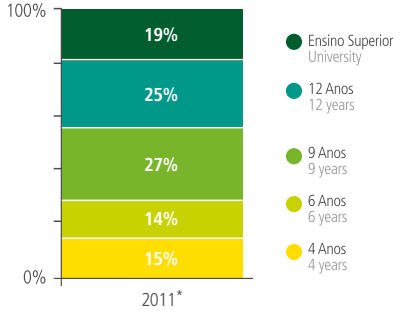

NÍVEIS DE QUALIFICAÇÃO
JOB QUALIFICATIONS [*]

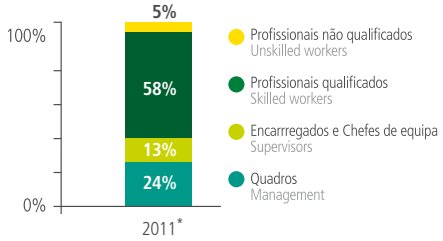

[*] Valores referentes à data de 31-08-2011 Values refering to 31-08-2011

CARACTERIZAÇÃO DA INFRA-ESTRUTURA / NETWORK DATA

CARACTERIZAÇÃO DA REDE
NETWORK CHARACTERISTICS

	31-08-2011 km	31-08-2011 %
Rede ferroviária com exploração Operational network	2 793,9	
Via estreita Narrow-gauge track	191,8	6,9
Via larga Broad-gauge track	2 602,1	93,1
Via única Single track	2 184,0	78,2
Via múltipla Double track or more	609,9	21,8
Rede electrificada Electrified network	1 629,2	58,3
Rede electrificada . 25kV 25kV Electrified network	1 603,7	57,4
Rede electrificada . 1500 V 1500 V Electrified network	25,5	0,9
Rede com Sistema de Controlo de Velocidade (Convel Ericab 700) Automatic Train Control	1 636,5	58,6
Rede com Sistema de Rádio Solo-Comboio Ground-Train Radio Link	1 496,3	53,6

CIRCULAÇÕES POR TIPO DE COMBOIO
TRAINS PER TYPE OF SERVICE

	2010 TOTAL	2010 Média Diária Daily Average
Internacionais Internacional	2 900	8
Longo-Curso Longo Distance	20 484	56
Inter-Regionais Inter-Regional	15 456	42
Regionais Regional	116 815	320
Suburbanos Commuter	428 392	1 174
Mercadorias Freight	59 334	163
Marchas Idle runnings	90 299	247
Total ano **Total year**	**733 680**	
Média diária de circulações **Average daily trains**		**2 010**

PASSAGENS DE NÍVEL (PN)
LEVEL CROSSINGS (LC) [*]

	1999	31-06-2011
PN suprimidas Suppressed LC	204	13
PN reclassificadas Reclassified LC	12	17
Total de PN Total LC	2 494	1 071
Índice PN/km LC/km	0,893	0,383

PASSAGENS DE NÍVEL (PN) TIPOLOGIAS
LEVEL CROSSING (LC) TYPOLOGY [*]

PN Públicas Public LC		949
Com Guarda Attended	**80**	
Automatizadas Automatic	**350**	
Com duplas meias barreiras With double half barriers	2	
Com meias barreiras With half barriers	337	
Sem meias barreiras Without half barriers	11	
Sem Guarda Unguarded	**364**	
Tipo D Type D	253	
5ª Categoria 5th Category	111	
Peões Pedestrians	**155**	
PN Particulares Private LC		122
TOTAL		**1 071**

[*] Linhas com circulação Operacional lines

INFORMAÇÃO FINANCEIRA / FINANCIAL DATA

RESULTADOS OPERACIONAIS OPERATING PROFIT

M€

	2009	2010
Proveitos Income		
Taxa de utilização Infrastructure use charge	58	59
Outros proveitos operacionais Other operating income	29	29
Total	**87**	**88**
Custos Costs		
Subcontratos Subcontracts	75	84
Pessoal Personnel costs	120	117
Outros custos operacionais Other operating costs	61	61
Custos totais de funcionamento Total operating costs	**256**	**262**
Custos de operação Operating costs	225	232
Custos com investimentos Investment costs	48	63
Cash flow operacional Operating cash flow	-138	-145
Indicadores de Operação Operating Indicators		
Comboio quilómetro (Ck) disponível Train kilometre (Tk) available	nd	nd
Comboio quilómetro (Ck) facturado Train kilometre (Tk) invoiced	38 865	39 728

INVESTIMENTO INVESTMENT

M€

	2009	2010
Investimento custos técnicos Investment (technical costs)	297	332
Custos internos Internal costs	29	29
Valor total dos investimentos Total investment	**326**	**361**
Juros capitalizados Capitalized interests	138	141

FINANCIAMENTO FINANCING

M€

	2009	2010
Custos de Financiamento Financial Costs		
Juros totais líquidos Net interest	167	178
Necessidades Globais de Fundos Funding Needs		
Indemnizações compensatórias Compensation indemnities	36	36
PIDDAC PIDDAC (State Budget)	10	7
Subsídios comunitários EU subsidies	120	87
Outros subsídios Other subsidies	0	2
Total financiamento público Total public financing	**166**	**132**
Dívida Financeira Financial Dept	414	515
Stock Dívida Debt		
Médio e longo prazo Medium and long term	4 998	4 698
Banco Europeu de Investimentos European Investment Bank	1 548	1 498
Outros Others	3 450	3 200
Curto prazo Short term	530	1 345
Total	**5 528**	**6 043**
Capitais Próprios Equity		
Capital social Share capital	305	305
Resultados transitados Results brought forward	-1 484	-1 605
Resultados líquidos Year Net Profit	-121	-147
Total	**-1 300**	**-1 447**